משולבת אפסון CX4300 ב־199 שקלים

באפסון חושבים כבר על שנת הלימודים הבאה. המשולבת החדשה, איכותית אך זולה להפליא, ה־Epson stylus CX 4300 מציעה מגוון תכונות במחיר של פחות ממאתיים שקלים. מסריקה ועד הדפסה במחיר שהוא זול גם עבור מדפסת בלבד...

כמכונת צילום צבעונית. המדפסת מדפיסה תצלומים איכותיים ברזולוציה של עד 5760 dpi במהירות הדפסה של 25 עמודים בדקה ומשוותק עם 4 מחסניות דיו נפרדות, התורמות לחיסכון בעלויות ההדפסה.

הדיו החדש והמשופר הוא Epson DURABrite ultra ink ומצורפת התוכנה המתקדמת Epson Easy photo FIX המאפשרת שחזור צבעים, הסרת אבק ותיקון תאורת הרקע בפלט הסריקה.

למדפסת אפשרות מתקדמת לביטול עיניים אדומות בעזרת Epson Easy photo print.

המחיר של 199 שקלים כולל כרגיל שירות של אפסון ישראל חינם לבית הלקוח במשך השנה הראשונה. כמו כן, מוענקת תמיכה טלפונית חינם "לכל החיים" ללקוחות במס־פר: 03־6144300.

אפסון ישראל הוקמה ב־1999. היום היא שולטת על 46 אחוזים משוק מדפסות הסיכה בארץ (מקום ראשון), 25 אחוזים משוק מדפסות הזרקת הדיו ו־21 אחוזים משוק מדפסות הלייזר הצבעוניות. לאפסון ישראל מערך הפצה הכולל כעת שמונה יבואנים.

צורב תקליטורים של 400 ג'יגה בייט



אמצאה חדשה מיפן. חברת פיוניר מבטיחה צורב שיצורוב תקליטורים עם תכולת ענק, גבוהה מכל גודל אחר המוכר לנו. לתקליטור יהיו 16 שכבות שבסך הכל יכילו 400 ג'יגה בייט. כן, 400 ג'יגה בייט על תקליטור אחד ויחיד!

בשלב זה מדובר בתקליטורים שישמשו לקריאה, לא לכתיבה. הפיתוח מבוסס על התקן החדש שניצח בקרב על תקליטורי העתיד, ה"בלו ריי". כל שכבה ב־16 השכבות של התקליטור תוכל להכיל עד 25 ג'יגה בייט של מידע.

בשלב הבא יפותחו תקליטורים לצריבה. הטוב ביותר הוא שניתן היה לקרוא אותם בכל מכשיר ל"בלו ריי" ולא יהיה צורך אלא בשידרוג הדרייבר.

הפיתוח היה מלאכת מחשבת, כיון שפיוניר נזקקה להשיג קריאה ברורה של כל אות וסימן בכל שכבה. עד היום, העירבוב בין השכבות הצמודות גרם לאבדן מידע ולא אישפר לבנות תקליטורים כה עתירי איכסון.

פיוניר מדווחת כי פיתחה מבנה חדש עבור הדיסק האופטי שמסוגל לפענח בנפרד כל שכבה ושכבה. החברה פיתחה גם "מסנן" לקריאה שמופעל כאשר יש "רעש" במנגנון הקריאה.

הפתרון של תקליטור אחד ויחיד שמחליף עשרות רבות של תקליטורים יקסום מאד ללקוחות, במיוחד לצרכנים הגדולים, אומרים בפיוניר. "תקליטור כזה יהיה חיוני בעתיד הקרוב".

למרבה הצער מדובר בפיתוח שנמצא כרגע במעבדה. לא ברור מתי יצאו התקליטורים הראשוני־ים לשוק. כמו כן, בעוד ניתן יהיה לקרוא את התקליטור, לדברי החברה, בכל מכשיר "בלו ריי", לצריבתם יהיה צורך כמובן במכשיר ייחודי שמחירו טרם נקבע.

(הפיתוח של פיוניר מחזיר לתמונה את התקליטורים. זאת לאחר שהפיתוחים הרבים בתחום הקשיחים. אבל טיפול בנושא זה יחייב כתבה נפרדת...)

כרטיסי זכרון "ממו" של סמסונג

האם הזיכרון במצלמה אינו מספיק לכל הצילומים שאתם רוצים לצלם? יש פתרון! קונים כרטיסי זיכרון נוספים ומחליפים אותם בתוך המצלמה. כך יש מקום לעוד ועוד צילומים.

כרטיסי זיכרון ניתנים גם לקריאה במחשב באמצעות התקן של קורא כרטיסים ומספקים מקום איכסון נוסף, בדומה לדיסק און קי. הם מתאימים גם למחשבי כף יד, נגנים, טלפונים סלולאריים ועוד.

עתה הגיעו לישראל כרטיסי זיכרון באיכות גבוהה של סמסונג, המיובאים על ידי דלתה דיגיטל.

סקר של מכון שילוב מראה כי 41אחוזים מהנשאלים מחשיבים את אמינות הכרטיס כתכונה החשובה ביותר. סוף סוף, מי אינו מעוניין בכרטיס שיחזיק מעמד זמן רב עם תצלומים דיגיטאליים או כל גיבוי אחר? רבים נוהגים להחזיק מספר כרטיסי זיכרון ולהעבירם ממכשיר למכשיר לפי הצורך.

ואכן, לירן יצחקי, מנהל השיווק של דלתה דיגיטל, סבור כי "כרטיסי הזיכרון הפכו להיות מוצר צריכה לכל דבר. כרטיס צריך להיות זמין ונוח לשליפה עבור המשתמש הסופי בכל רגע ורגע".

כדי להקל על הצרכנים המעוניינים ביותר מכרטיס אחד, מציעים מתנה עם רכישת הכרטיס החדש. מארז ייחודי שפותח בידי החברה ויכול לאכסן עד שלושה כרטיסים. המארז מחולק גם למי שקונה כרטיס אחד בודד.

יש להדגיש כי המותג MEMO כולל "אחריות לכל החיים" לכרטיסי הזכרון.

המחיר תלוי בנפח הכרטיס. אחד ג'יגה בייט 45 שקלים, שני ג'יגה בייט 69 שקלים.

מצלמת M863 של קודאק

מצלמות קודאק מסדרת M זכו להצלחה רבה בארץ. ההצלחה התבטאה גם בשביעות הרצון של הלקוחות וגם בקופה...

בעקבות זאת, החליטה היבואנית, דלתה דיגיטל, לייבא לארץ את הדגם M863 ולשווקו במחיר אטרקטיבי ביותר - 799 שקלים. קודאק M863 הינה מצלמה דיגיטאלית מתקדמת ודקה, עם יכולת צילום גבוהה של 8.2 מגה פיקסל המעניקה חדות תמונה ודיוק בפרטים. קליימת גם אפשרות צפייה בתמונות על גבי מסך בטכנולוגיית HD.

למצלמה גם ISO עד 1600, זום אופטי כפול 3, ופנקציה לתמונה פנורמאית וטכנולוגיה מיוחדת לזיהוי פנים (מיקוד אוטומטי).

גודל מסך ה־LCD הוא 2.7 אינטש, שנחשב לגדול ורחב. המצלמה משווקת עם סוללה נטענת ומטען, משקלה הוא 115 גרם בלבד והיא קלה מאוד לנשיאה.

סדרת המצלמות קודאק M כוללת גם את M883, M853, M753 ו־M763. לכולן מימדים קומפקטיים וטכנולוגיות צילום חדשניות כמו מייצבי תמונה, צילום פנורמי ואפשרות צפייה בתמונות בטכנולוגיית HD. המצלמות פופולריות בישראל כיון שהן משלבות איכות צילום עם מימדים קטנים ונוחים.

נקדנית

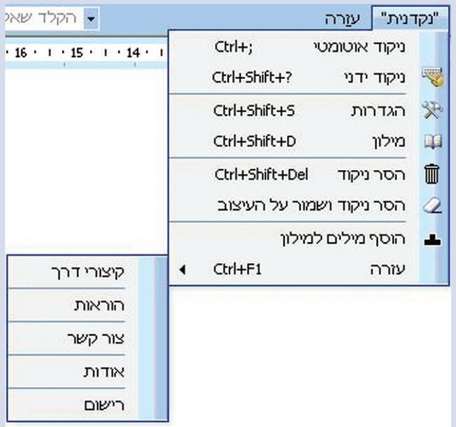

איך מנקדים בוורד?

אפשר להשתמש באופציה המובנית, המורכבת לבלתי האמן, ואפשר להשתמש בתוכנת "נקדנית".

נקדנית פותחה בידי צוות חרדי. היא מכילה אוסף של יותר מ־160 אלף מילים מנוקדות. האוסף כולל עבריית, לשון הקודש, ואראמית תלמודית. הוא הוכן מתוך היכרות עם צרכי הציבור שלנו.

התוכנה כוללת קובץ מילון מיוחד (ניתן לבנות בוורד מילונים מוכנים), שמופעל כדי לנקד מילים במסמכי וורד.

המילון נכתב בידי נקדנית ותיקה ומוכשרת שניקדה ספרים רבים במשך שנים רבות.

כיון שיש שיטות ניקוד שונות, ראוי לציין כי התוכנה נותנת אופציות הפעלה רבות ושיטות ניקוד שונות לבחירת המשתמש. לדוגמא, המילה "זה" מופיעה בניקוד בן זמננו וכן בניקוד שהיא מופיעה בו לפעמים בחומש, בתוספת דגש כידוע למבינים.

אפשר גם להוסיף מילים, למחוק מילים, לשנות את סדר הופעת המילים בחלון של המילון, וליצור מילון חדש על ידי הכנסת מילים מנוקדות או אפילו הוראה לתוכנה לבנות מילון מתוך קבצי וורד מנוקדים שברשות המשתמש.

לחילופין, אפשר גם לערוך את המיל־ון כדי להשמיט את המילים המנוקדות שלכל לא שכיח כדי לייעל את העבודה.

ההתקנה פשוטה וקלה. לוחצים על קובץ ההתקנה, שנפתח כקובץ וורד ובו יש לחצן מיוחד להתקנה. לאחר שלוחצים עליו, הוא דורש סיסמה שניתן לקבל כפי שיבואר לקמן. בסיום מפעילים את וורד מחדש. אז ניתן לראות שלוורד התוקנה נוספו כמה איקונים וסרגלי כלים חדשים.

שימו לב: כדי להשתמש בתוכנה, יש לקבל קוד שימוש מן המפיקים (בטלפון או בדואר אלקטרוני). הקוד ניתן פעם אחת. אם יש בעיה המחייבת הסרת התוכנה, נוצר קוד הסרה שאותו יש לשמור כדי למסור אותו בטלפון ולקבל קוד חדש. כך צריך לעשות עם החלפת המחשב. (אם הדיסק הקשיח התקלקל ניתן להסביר זאת בטלפון...).

לאחר ההתקנה, מתברר עד כמה פעולת הניקוד הפכה לפשוטה וקלה. לאחר בחירת טקסט, לוחצים על האופצ־יה של ניקוד בסרגל החדש. אם המילה מופיעה רק פעם אחת, היא תנוקד מייד. אם יש לה מספר אפשרויות, תן תופענה בחלון ואפשר יהיה לבחור ביניהן.

במקרים נדירים, שבהם יש מילה חדשה שאינה מוכרת, התוכנה תפתח חלון עם כלי ניקוד נוחים, ואת התוצאה ניתן להוסיף למילון כדי להשתמש בו שוב ושוב!

התוכנה כוללת אפשרויות רבות נוס־פות לייעול הניקוד כמו אירגון המילים בחלון, או בחירת מילה לניקוד באופן קבוע בכל הטקסט, ועוד. צריך לנסות ולראות עד כמה זה מועיל ויעיל.

לתוכנה מצורף קובץ הוראות המסביר כל מה שכתוב כאן ויותר מכך. התוכנה מתאימה לאופיס מ־97 ומעלה וחלונות מ־95 ומעלה. (בוריסה יש לפעמים צורך בהרשאה של אדמיניסטרייטור כפי שמבואר בבירור בהוראות).

המחיר מאה שקלים. זה מחיר מיוחד שיישאר בתוקף עד אמצע אלול בלבד. אפשר להזמין את התוכנה בטלפון 052־7604408 או בדואר אלקטרוני Nakda־com.nit@gmail. הפונים יכולים לק־בל גירסת תוכנה לנסיון.

הרעיון והביצוע שלו, כפי שניתן לראות, הם מקוריים ומוצלחים ביותר. התוכנה מומלצת לכל מי שצריך לנקד.

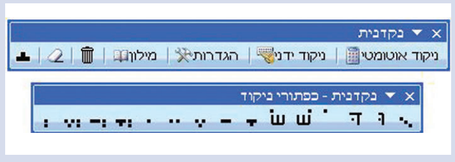

אלטר: השכרת מקרנים ומחשבים ניידים

עם הגברת השימוש בניידים ושילו־בם בעולם העסקים, עולה הצורך בשימוש בניידים לשימושים מגוונים וכן במקרנים לצורך העלאת מצגות בכנסים ובאירועים.

ברשת ALTER' מחשבים ניידים', מוצע שירות מיוחד של השכרת מחשבים ומקרנים. ברשת עשרות מחשבים ניידים חדישים ומאובזרים וכן מקרנים איכותיים, הכוללים טכנולוגיה מפותחת, רזולוציית הקרנה גבוהה, שטחי הקרנה משתנים ותאורה עוצמתית. ניתן להשיג גם מסכים איכותיים המספקים משטח הקרנה חלק ואיכותי. הללו מוצעים ב"חבילות השכרה מיוחדות": מגוון אופציות להשכרה במחירים אטרקטיביים.

מחירים לדוגמא:

* מחשב נייד ליום אחד במחיר של 80־100 שקלים
* מחשב נייד לשבוע במחיר בין 250־300 שקלים
* מחשב נייד לחודש במחיר של 750־900 שקלים בלבד.
* מקרן איכותי ל־24 שעות במחיר של 200 שקלים בלבד
* מקרן למספר ימים: כל יום יורד 50 שקלים.

המחיר כולל משלוח ואיסוף ממר־חשב לכל אזרח בלי לחשוש שיראה "סדורות" על שולחן העבודה שלכם...

תורנות בתי מרקחת

ירושלים -
פתח תקוה -
בני ברק -
חיפה -

תורנות בתי חולים

פנימית -
כירורגית -
אורטופדית -
נשים -
ילדים -
עיניים -
א.א.ג. -

ירידה קלה בטמפרטורות במשך הימים

תשקיף לימים הקרובים:

שני:
מעונן חלקית עד בהיר
וירידה קלה בטמפרטורות

שלישי:
מעונן חלקית עד בהיר
וירידה קלה בטמפרטורות

רביעי:
מעונן חלקית עד בהיר
וירידה קלה בטמפרטורות

5 שנות אחריות מורחבת
בכל שנה עשרות אלפי אנשים בוחרים
טורנדו
מזגן שקט במיוחד
לפרטים ויעוץ חינם: 1-700-500-300

יתד נאמן
עיתון יומי
מינהלה, מערכת,
הפצה ופרסום
בני ברק: ז'בוטינסקי 108, ת.ד. 328 51122
טל': 03-6170800, פקס: 03-6170801
פקס מחלקת מודעות: 03-6170820
מוקד ארצי לבוררים בענין חלוקת העיתון
בכל רחבי הארץ 03-6170844
כל יום בין השעות
8:00-15:00
ובימי ו' 8:00-11:30

יועדה רוחנית ת.ד. 3114 ב"ב
לזוהות והדפסה הדפוס החדש
מכתבים למערכת ת.ד. 3114 ב"ב
אין המערכת אחראית לתוכן המודעות.
סגנון, אמיתותן וכשרותן.
ואין בפרסומים משום
נתינת גושפנקא כלשהי

ניתן להפנות
שאלות, עצות,
המלצות על תוכנות
שיתופיות, סיפורים
ו"טיפים"
אל המדור
למחשבים, ת"ד
328, ב"ב
או לפקס
03-6170801
או
גליון 421
מידע על גמ"ח
התוכנות
החופשיות:
03-6180962 (ב,ג,ד)
17.00-19.00 בלבד)
מידע וכן הקמת
סניף למתנדבים:
03-6738206,
(א ה, 9-13)

/ מחשבים /

המדור מיועד רק למשתמשים במחשב באופנים שהותרו על ידי הרבנים

/ עצת השבוע /

מעלות הסורק

אם אתם שוקלים לקנות מדפסת, כדאי לבדוק את האפשרות לקנות מכשיר משולב, שכולל גם סורק. כפי שתוכלו לראות במדור הזה דשות, יש היום מכשירים משולבים במחיר מינימלי של כמה מאות שקלים, ואפילו מאתיים שקלים בלבד.

מה אתם מרויחים?

ראשית, זו מכונת צילום. לאחר שמדליקים אותה, אפשר לסרוק כל מסמך ולהדפיס אותו. אם המדפסת צבעונית, ניתן לצלם גם דפים צבעוניים, כגון עבודות לילדים.

יש מכשירים משולבים שמציע־ים צילום היישר מהסורק למדפסת, בלי צורך לחבר אותם למחשב. אך גם אם אתם סורקים קודם כל לתוך המחשב, יש בכך יתרון. יש עותק דיגיטאלי שאפשר להדפיס אותו כל מספר פעמים רצוי.

יש שנוהגים לסרוק דפי עבודה שהילדים מקבלים בבתי הספר, לשימוש חוזר. (יש לברר את ההיבט ההלכתי עם רב מוסמך). זה אומר שניתן להשתמש בדפי צביעה, למשל, יותר מפעם אחת, או לחלק אותם בין מספר ילדים.

וכיוון שהגענו לידי כך, הסורק מאפשר לנו לבצע משימות נוספות שחוסכות זמן יקר לעתיד.

לעתים מתעורר הצורך לשלוח מסמכים שונים בפקס. פתרון קל נוצה הוא לסרוק את המסמכים המבוקשים לתוך קבצים, ולשמור אותם בתיקיה מיוחדת. (תמיד כדאי לבחור שם משמעותי. למשל: "מסמכים משפחתיים"). כאשר תתבקשו, דרך משל, להעביר לביט־וח הלאומי את מסמך). זה אומר שניתן להשתמש בדפי צביעה, למשל, יותר מפעם אחת, או לחלק אותם בין מספר ילדים.

וכיוון שהגענו לידי כך, הסורק מאפשר לנו לבצע משימות נוספות יותר הכוללות במכשיר משולב.

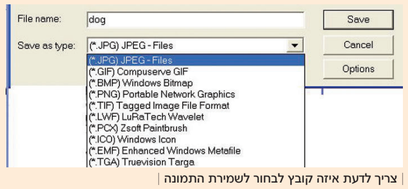

צריך לדעת איזה קובץ לבחור לשמירת התמונה

מה עוד אפשר לסרוק? כל דבר. תלוי בזמן העומד לרשותכם, אך בדרך כלל זו השקעה המחזירה את עצמה. ניתן למשל לסרוק את כל תעודות האחריות שאתם מקבלים. שומרים אותן בתיקיה מיוחדת, ממיינים לפי שנים. אותו דבר ניתן לעשות לכל מסמך שעליכם לשמור לאורך זמן. האיכסון הממוחשב אינו תופס מקום והוא נוח למיון לפי שנים או נושאים. קל מאד למצוא מסמך גם לאחר מספר שנים, מה שקשה יותר לאחר בתיקים בבית...

שתי המלצות שכדאי לדעת. ראשית, כאשר אתם סורקים, הסורק יציע לכם בחירה בין מספר סוגים של קבצים. בשום פנים ואופן אל תבחרו ב־BMP. הטוב ביותר הוא לבחור ב־JPEG (נכתב גם כ־"JPG") או כ־TIFF. הנסיון שלנו מלמד כי קובץ BMP הנשלח בפקס מעורר בעיות אצל המקבל. בסך הכל מדובר בצורות שונות לשמור אותו מידע, וניתן ליישם את ההמלצה שלנו גם בלי להבדיל בין סוגי הקבצים ומשמעותם...

הצעה השניה הכרחית תמיד. לגבות! דיסקים קשיחים ומחשבים מתקלקלים מפעם לפעם. אם לא תגבו, כל האוצר הסרוק הממוחשב שלכם עלול להעלם בן רגע.

/ שאלת השבוע /

הסתרת איקונים על שולחן העבודה

יש לי בעיה. אנו המשפחה היחידה שמחזיקה מחשב בבנין שלנו. לפיכך, שכנים רבים נוהגים לבקש טובה, להדפיס חומר מתוך דיסק און קי, להוריד למחשב תמונות ממצלמה דיגיטאלית ולצרוב עבורם, ועוד ועוד.

זה לא לוקח הרבה זמן, אבל זה לפעמים גורם הרגשה לא נוחה. כאשר השכן מגיע עם החומר שלו, הוא ניצב ליד המחשב ויכול לראות כל מה שנמצא על שולחן העבודה. לא תמיד מדובר בדברים שאנו רוצים שיראו, ואפילו שמותיהם של קבצים יכולים לגרום מבוכה או אי נעימות. מצד שני, לסרב לשכן רק בגלל שהוא עלול לראות שמות של קבצים נראה קטנוני. האם יש פתרון "מחשבי" לבעיה?

- א. נ. המרכז.

זו בעיה שעלולה לפעמים להתעורר. חבר או שכן מבקש להסתייע במחשב שלכם. אבל על שולחן העבודה הממוחשב, כמו זה האמיתי, מפזרים סמלים רבים שאינכם רוצים שיראו לעינים זרות. כפי שאינכם רוצים שזרים יראו את השמות הכתובים על המעטפות שאתם מקבלים או שולחים, או את הנושאים והכותרות שבמסמכים שלכם, כך לא תרצו ששמות האיקונים ייחשפו לעיני כל. הסיבה פשוטה למדי. יש איקונים שכל אחד מכיר, כמו "המחשב שלי" ועוד. אך יש שנוהגים לשמור על השולחן גם את שמות קבצי הוורד שהם כותבים. האם תרצו שכל אחד יראה את הקובץ האחרון, "תלונה לבית הספר"?

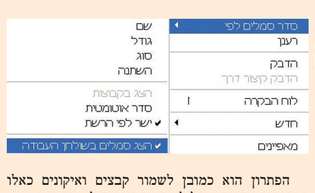

הפתרון הוא כמובן לשמור קבצים ואיקונים כאלו במקומות אחרים. אבל לא תמיד זוכרים לעשות זאת.

או הנה שיטה פשוטה וקלה להעלים את כל האיקונים לשעה קלה מעל השולחן...

לחצו על הכפתור הימני של העכבר כשהוא מצביע על מקום ריק בשולחן העבודה. בתפריט שייפתח, בחרו ב"סדר סמלים". ייפתח תפריט משני. שימו לב כי לקראת סופו מופיעה השורה "הצג סמלים" ולידה איקס. בטלו את האיקס ואשרו. כל הסמלים ייעלמו.

איך מחזירים אותם? באותה דרך עצמה. חזרו אל התפריט והפעם מסמנים את האיקס.

שימו לב כי הפסנט הזה קיים גם בחלונות ויסטה, אלא ששם מגיעים אל התפריט המבוקש דרך שלב ברנים שנקרא "תצוגה".

מעתה תוכלו להציע סיוע ממר־חשב לכל אורח בלי לחשוש שיראה "סודות" על שולחן העבודה שלכם...

בזק הכי טוב בבית